

FACHSCHAFT GESCHICHTE

JOHANNES-GUTENBERG-UNIVERSITÄT MAINZ

MASTER



Wintersemester 2020/21

„Fachschaftsnasen“

Falls ihr wissen wollt, was die Fachschaft Geschichte genau macht
und wer wir eigentlich im Einzelnen sind, dann könnt Ihr
unter

www.fachschaft.geschichte.uni-mainz.de

(Pfad: Website der Fachschaft > Der Fachschaftsrat > Mitglieder)

...eine aktuelle Liste aller momentan aktiven Fachschaftsräte
finden.

Impressum:

V.i.S.d.P.: Fachschaft Geschichte
Jakob Welder Weg 18, Raum 00-547
55128 Mainz
Tel.: 06131 / 39 23 165
www.fachschaft.geschichte.uni-mainz.de

Dieses Heft beruht auf der Arbeit mehrerer Generationen von Fachschaftsräten, deren Namen für uns zum Teil schon im Dunst der Vergangenheit verschwunden und deren einzelne Leistungen in Bezug auf das vorliegende Druckerzeugnis nicht mehr in jedem Fall klar auszumachen waren. Für zahlreiche Anregungen und Vorlagen sei ihnen allen

an dieser Stelle herzlich gedankt.

Letzte Überarbeitung: Christian Zimmermann, Februar 2020

Willkommen!

Liebe (erneute) Erstis,

wahrscheinlich werdet ihr euch schnell an der JGU zurechtfinden. Schließlich habt ihr bereits den Bachelorabschluss in der Tasche und wisst, „wie's läuft“.



Wir haben dieses Heft erstellt, damit euch das Eingewöhnen noch leichter fällt und um euch bei eurer Studienplanung zu helfen.

**Einen erfolgreichen Start
ins neue Semester wünscht euch**

Inhaltsverzeichnis

EINFÜHRUNGSWOCHE GESCHICHTE	4
1. TECHNISCHE VORAUSSETZUNGEN	6
1.1 DER ZDV-ACCOUNT	6
1.2 JOGUSTINE	7
1.3 REMOTEDESKTOP – ARBEITEN AM ENTFERNTEN ARBEITSPLATZ	8
1.4 MICROSOFT OFFICE365 PROPLUS – GRATIS!	8
2. STUDIENPLANUNG	9
2.1 AUFBAU DES STUDIUMS	9
2.2 EMPFOHLENE MODELLSTUDIENVERLÄUFE	9
2.3 ANWESENHEIT UND PRÜFUNGSANSPRUCH	12
2.4 FREMDSPRACHENANFORDERUNGEN	13
2.5 DEN HORIZONT ERWEITERN? DANN STUDIERT IM AUSLAND!	14
2.6 STUDI KARTE UND BIBLIOTHEKSAUSWEIS	16
3. STUDIENBERATUNG	16
3.1 STUDENTISCHE BERATUNG/EURE FACHSCHAFT	16
3.2 STUDIENFACHBERATUNG	17
3.3 ZUSÄTZLICHE BERATUNGSANGEBOTE IN DER EINFÜHRUNGSWOCHE	20
3.4 STUDIENBÜRO GESCHICHTE	20
4. UNIVERSITÄRE SELBSTVERWALTUNG	23
4.1 FACHSCHAFT	23
4.2 STUDENTISCHE UND AKADEMISCHE SELBSTVERWALTUNG	24
5. CAMPUSLEBEN	25
5.1 SPORT	25
5.2 FÜR DIE MITTAGSPAUSE	25
5.3 PARTYS	26
6. ANHANG	27
A) KONTAKTE	27
B) NÜTZLICHE LINKS	27
C) NOTIZEN	29

1. TECHNISCHE VORAUSSETZUNGEN

1.1 DER ZDV-ACCOUNT

Freischalten des ZDV-Accounts:

In eurem Studium werdet ihr auf jeden Fall einen freigeschalteten ZDV Account (ZDV = Zentrum für Datenverarbeitung) benötigen. Um einen solchen zu erhalten, müsst ihr:

- 1.) Immatrikuliert sein.
- 2.) Einen Studierendenausweis besitzen.
- 3.) Euer Sicherheitspasswort (PUK) kennen.

Den Studentenausweis solltet ihr zusammen mit euren Semesterunterlagen zugesandt bekommen haben, den PUK separat davon.

Solltet ihr den PUK nicht rechtzeitig zur Einführungswoche erhalten haben, dann könnt ihr ihn in der Ausleihe der Zentralbibliothek zu den Öffnungszeiten abholen.

Bringt dabei unbedingt euren Personalausweis und euren Studierendenausweis mit!

Unter <https://www.zdv.uni-mainz.de/account-freischaltung-fuer-studierende-nach-der-erstimmatrikulation/> (oder <https://account.uni-mainz.de/Passwort/ActivateAccount>) könnt ihr mit eurer Matrikelnummer und eurem PUK den Account freischalten. Euch wird dann aus eurem Namen automatisch ein ZDV Nutzernamen generiert.

Funktionen des ZDV-Accounts:

Mit diesem Namen und dem Passwort, das ihr bei der Erstellung eures Accounts eingegeben habt, könnt ihr euch nun in den Rechnerpools (P206 und U1-935 im Philosophicum) und Bibliotheken der Uni an den Rechnern anmelden, um auf euren privaten Speicher auf den Uniservern zuzugreifen. Außerdem erhaltet ihr eine Uni Email-Adresse nach diesem Schema: `benutzername@students.uni-mainz.de` (Einloggen unter: <https://mail.uni-mainz.de>), es ist wichtig in diesen Email-Account regelmäßig hineinzuschauen, da dies eure offizielle Email-Adresse ist.

Ebenfalls wichtig: Ihr habt nun auch ein Druckkonto mit einem Freiguthaben von 2,50€, auf welches ihr mithilfe eures ZDV-Accounts zugreifen könnt. Wenn ihr etwas mit einem Uni-Drucker ausdruckt, wird von dem Geld etwas abgebucht. Euch werden jedes Semester die 2,50€ gutgeschrieben. Diese sind nur zum Drucken da und können z. B. nicht in der Mensa eingelöst werden. Das Konto muss zunächst mit eurem ZDV-Konto verbunden werden, die Anleitung dazu findet ihr neben den Aufladestationen (s.u.) oder unter <https://www.zdv.uni-mainz.de/bedienungshinweise-serviceterminals>. Dieses Konto könnt ihr im ZDV (gegenüber von Raum 47 bzw. im Eingangsbereich) selbst, in der Zentralbibliothek oder im Philosophicum an den dortigen Automaten

wieder aufladen, indem ihr von einer Studikarte Geld auf euer Druckkonto ladet. Kartenaufladegeräte findet ihr u.a. in der Zentralbibliothek, im Philosophicum, im ReWi, und im Georg-Forster Gebäude.

1.2 JOGUSTINE

Allgemeines:

Die gute Dame findet ihr unter <https://jogustine.uni-mainz.de> und sie ist elementar für die Zusammenstellung eures Stundenplans, denn hier meldet ihr euch für alle Veranstaltungen (und später auch zu Prüfungen) an und könnt euch gleich auf dem Campusplan anzeigen lassen, wo ihr hinmüsst.

Jogustine Support Hotline:
06131 / 39 29 999
(Mo.-Do. 9-16 Uhr, Fr. 9-13 Uhr)

Info und Hilfsseite von Jogustine:
<https://www.info.jogustine.uni-mainz.de>

Jogustine Info beim Historischen Seminar:
<http://www.geschichte.uni-mainz.de/124.php>

Umleiten von Systemnachrichten aufs Handy/den Uni E-Mail Account:
<http://www.geschichte.uni-mainz.de/125.php>
oder
<http://www.zdv.uni-mainz.de/3762.php>

Jogustine-Anmeldephasen:

Mo, 11.10. - Do, 14.10.2021 (jeweils 13 Uhr)

Zweite Anmeldephase: Insbesondere für Erstis, aber auch für Fach- oder Hochschulwechsler sowie alle anderen Studierenden. Wann genau ihr euch innerhalb der Phase anmeldet, ist für die Platzvergabe unerheblich.

Mo, 18.10., 13 Uhr – Fr, 22.10.2021, 21 Uhr

Dritte Anmeldephase: Restplatzvergabe für alle Studierenden! Im Gegensatz zu allen anderen Anmeldephasen ist hier der Zeitpunkt der Anmeldung entscheidend bei der Platzvergabe („First come, first served“).

Hinweis: Jede Anmeldephase kann auch zum Abmelden genutzt werden.

Für nähere Informationen, grade für Ausnahmen in den Anmeldephasen findet ihr hier:
<https://www.info.jogustine.uni-mainz.de/anmeldephasen/lehrveranstaltungsanmeldephasen>.

1.3 REMOTEDESKTOP – ARBEITEN AM ENTFERNTEN ARBEITSPLATZ

Zuhause arbeiten und die Software vom ZDV nutzen!

Um beim Arbeiten von außerhalb Ressourcen der Uni Mainz nutzen zu können, bietet das ZDV die Remotedesktopserver an. Kurz gesagt: Man sitzt vor dem eigenen Rechner Zuhause (oder irgendwo sonst) und verbindet sich über eine „Remotedesktopverbindung“ mit dem Server im ZDV. Dabei wird dann im Wesentlichen die Arbeitsumgebung eines Poolrechners innerhalb eines Fensters auf dem lokalen Rechner (vor dem Ihr sitzt) dargestellt - inklusive aller dort zur Verfügung stehenden Software und einem Zugriff auf die eigenen Dateien. Die detaillierte Anleitung für alle Betriebssysteme findet ihr hier: <https://www.zdv.uni-mainz.de/remotedesktop-arbeiten-am-entfernten-arbeitsplatz>.

(Falls ihr die Datenbank-Dienste der Uni über eine verschlüsselte Verbindung nutzen wollt, könnt ihr das unter <https://www.zdv.uni-mainz.de/vpn-netz-zugang-von-ausserhalb-des-campus> nachlesen.

1.4 MICROSOFT OFFICE365 PROPLUS – GRATIS!

Durch den vom ZDV für die Universität Mainz abgeschlossenen Campusvertrag ist es möglich, den JGU-Studierenden Office365 ProPlus kostenlos zur Verfügung zu stellen. Dabei handelt es sich um die lokal installierbare Version von Office. Dateien können wie immer lokal auf dem Rechner gespeichert werden, auch wenn ein Cloudspeicher (OneDrive) angeboten wird. Es ist allerdings nicht möglich, nur einzelne Programme aus dem Officepaket auszuwählen. Das Angebot gilt für eine Installation auf bis zu 5 Geräten, Windows oder Apple, einschließlich Mobilgeräte (auch Android). Bedingung für die Verwendung von Office365 ProPlus für Studierende ist ein aktiver Account als Student*in an der Universität Mainz. Um dies zu überprüfen, werdet ihr in regelmäßigen Abständen (monatlich) aufgefordert, mittels Logins eure Berechtigung zu verifizieren. Wenn euer Account abläuft, weil ihr exmatrikuliert seid oder das Studium beendet habt, läuft damit gleichzeitig eure Office-Lizenz ab. Ihr könnt eure Office-Installation ab diesem Zeitpunkt nur noch zum Anzeigen eurer Dokumente verwenden, aber keine Änderungen mehr daran vornehmen. Wie's geht, findet ihr hier: <https://www.zdv.uni-mainz.de/microsoft-wichtige-software>.

TIPP: Neben MicrosoftOffice 365 ProPlus gibt es auch noch andere Programme, die aufgrund von Universitätsverträgen für uns Studierende kostenlos sind, bspw. seafire oder Citavi. Schaut euch einfach mal auf der ZDV-Seite um.

2.STUDIENPLANUNG

2.1 AUFBAU DES STUDIUMS

Jetzt zu dem Thema, für das ihr euch etwas Zeit nehmen solltet und das euch sicherlich auch am meisten beschäftigt: Es handelt sich hierbei um euren Stundenplan.

Was angeboten wird, erfahrt ihr in Jogustine entweder unter dem Menüpunkt „Vorlesungsverzeichnis“ (dann das jeweilige Semester, Fachbereich 07 etc.) oder unter „Studium“ (Module/Veranstaltungen -> Anmeldung -> Modul-/Veranstaltungsanmeldung etc.)!

2.2 EMPFOHLENE MODELLSTUDIENVERLÄUFE

ACHTUNG: Pläne können sich ändern!

Für den jeweils aktuellsten Stand und für die späteren Semester auf der Seite des Historischen Seminars nachschauen: <http://www.geschichte.uni-mainz.de/119.php>

Modellstudienverlauf im Master of Arts **(mit Beginn im Sommersemester)**

1. Semester

Aufbaumodul 11 (1)*

- Vorlesung
- Hauptseminar
- Übung

* Welches Aufbaumodul Sie wählen können, hängt von der von Ihnen angestrebten Spezialisierung (Diploma Supplement) ab. Schauen Sie hierzu bitte in den Informationen zu den Aufbaumodulen nach und informieren Sie sich ggf. frühzeitig in der Studienfachberatung.

Modul 12 Längsschnitt/Internationale Geschichte

- Vorlesung
- Hauptseminar
- Selbststudium eines Lektürekans

Modul 15 Historische Zweig- und Nachbarwissenschaften

- Vorlesung A
- Vorlesung B

2. Semester**Aufbaumodul 11 (2)***

- Vorlesung
- Hauptseminar
- Übung

* Siehe 1. Semester.

Modul 15 Historische Zweig- und Nachbarwissenschaften

- Vorlesung C
- Selbststudium eines Lektürekans

Modul 13 Studium Generale II

- Interdisziplinäre Vorlesungsreihe
- Übung

Modul 14 Praxismodul

- Praktikum

Modellverlaufsplan M.A. Geschichte, Studienbeginn im Sommersemester

1. Semester	Modul 11 (1) Aufbaumodul mit epochalem oder regionalem Schwerpunkt	Modul 12 Längsschnitt/Internationale Geschichte	Modul 15 Historische Zweig- und Nachbarwissenschaften
2. Semester	Modul 11 (2) Aufbaumodul mit epochalem oder regionalem Schwerpunkt	Modul 13 Studium Generale	Modul 14 Praxismodul
3. Semester	Modul 11 (3) Aufbaumodul mit epochalem oder regionalem Schwerpunkt	Modul 16 Forschung	Modul 17 MA-Abschlussmodul
4. Semester			

**Modellstudienverlauf im Master of Education
(mit Beginn im Sommersemester)**

1. Semester

Aufbaumodul 07/08/09 (Epoche nach Wahl*)

- Vorlesung
- Hauptseminar
- Übung

* Folgende Epochen können gewählt werden: Alte Geschichte, Mittelalter, Neuzeit.

2. Semester

Aufbaumodul 10 Geschichtsdidaktik

- Vorlesung
- Hauptseminar

1. Semester	Modul 7/8/9 Aufbaumodul mit epochalem Schwerpunkt
2. Semester	Modul 10 Aufbaumodul Geschichtsdidaktik
3. Semester	Modul 11 Aufbaumodul Längsschnitt/Internationale Geschichte
4. Semester	Modul 12 Aufbaumodul Forschung

2.3 ANWESENHEIT UND PRÜFUNGSANSPRUCH

Im WS 2021-22 gilt die Vorgabe, dass in allen Lehrveranstaltungen nur eine „aktive“, keine regelmäßige Teilnahme verlangt wird. Die Lehrenden sollen Euch zu Beginn des Semesters sagen, was sie unter dieser „aktiven Teilnahme“ verstehen; falls nicht, fragt ruhig nach.

Wenn ihr euch für eine Veranstaltung angemeldet haben solltet, müsst ihr euch meistens auch noch separat für die Prüfung zu dieser anmelden (dabei in Jogustine immer die Option 1. Termin wählen NICHT späteren Termin, auch wenn in Jogustine noch kein Datum steht), wenn ihr dies nicht schon automatisch mit der Kursanmeldung gemacht habt.

Auch müsst ihr nicht bestandene Prüfungsleistungen (die zur Modulnote zählen oder diese ergeben) schnellstmöglich (zum nächsten existierenden Nachschreibtermin) nachholen, oder ihr verliert einen Versuch! Beachtet bitte auch, dass Ihr euch mit einer Kursanmeldung automatisch zu den dort verlangten Studienleistungen (zählen nicht zur Endnote des Moduls, meistens beliebig oft wiederholbar) wie z.B. Referaten, Protokollen, Klausuren etc. anmeldet. Da ihr eine Modulprüfung nur zweimal wiederholen (also insgesamt nur dreimal ablegen) dürft, bevor Ihr euren Prüfungsanspruch (Recht Geschichte zu studieren) verliert, solltet ihr also diesbezüglich aufpassen.

Als entschuldigt (und damit nicht zu den Fehlversuchen zählend) gilt Fehlen nur mit Attest. Beim 1. Mal reicht in der Regel ein einfaches Attest, dass die

Prüfungsunfähigkeit bescheinigt (gibt es auch online http://www.geschichte.uni-mainz.de/Dateien/Formular_Attest.pdf). Beim 2. Mal braucht ihr ein amtsärztliches Attest oder ein qualifiziertes Attest des behandelnden Arztes mit folgenden Angaben: Dauer der Erkrankung, Termine der ärztlichen Behandlung, Art und Umfang der Erkrankung unter Angabe der vom Arzt aufgrund eigener Wahrnehmung getroffenen Tatsachenfeststellung (Befundtatsachen) sowie Auswirkung der Erkrankung auf die Prüfung.

2.4 FREMDSPRACHENANFORDERUNGEN

Bei allen Nachfragen oder Problemen bitte gleich zur zuständigen Studienfachberatung!

Master of Arts	Master of Education (Lehramt)
Latinum (Voraussetzung) und Englisch und 2. moderne Fremdsprache*	Latinum (Voraussetzung) und Englisch

* Als 2. moderne Fremdsprache werden romanische, slawische, finno-ugrische, baltische Sprachen sowie Neugriechisch und Arabisch anerkannt.

MASTER OF ARTS:

Als Zulassungsvoraussetzung für den konsekutiven Masterstudiengang im Fach Geschichte an der Universität Mainz ist formal (zusätzlich zu den zwei modernen Fremdsprachen) das Latinum einzubringen. Weitere Sprachanforderungen werden je nach spezifischem zeitlichen oder thematischen Schwerpunkt variieren (siehe dazu: <http://www.geschichte.uni-mainz.de/362.php>).

Sollte das Latinum bereits während des Bachelorstudiums als Fremdsprache eingebracht worden sein, dann ist neben Englisch und Latein nun noch die 3. Fremdsprache erforderlich, welche mit einer Sprachklausur nachgewiesen sein muss, um ein Aufbaumodul besuchen zu können, nicht aber um eingeschrieben zu werden. Dazu zählen zunächst slawische und romanische Sprachen. Es können auch finno-ugrische, baltische Sprachen sowie Neugriechisch oder Arabisch eingebracht werden.

MASTER OF EDUCATION:

Ihr braucht außer Englisch und Latein (Kontrolle bei der Einschreibung in den Master) keine weiteren Sprachkenntnisse.

Erwerb von Sprachkenntnissen:

Das Institut für Klassische Philologie bietet Lateinkurse an, das Historische Seminar französische Sprachkurse und Quellenlektüren, sowie weitere begrenzte Angebote für andere Sprachen. Auch gibt es die Möglichkeit im Fremdsprachenzentrum Sprachen zu erlernen.

Institut für Klassische Philologie:
<https://www.klassphil.uni-mainz.de/>

Internationalen Studien- und Sprachenkolleg (Fremdsprachenzentrum):
<https://www.issk.uni-mainz.de/>

Anmeldung zur Sprachklausur:

Die Anmeldung zu Sprachklausuren (betrifft nicht Latein), die jeweils am Anfang oder Ende eines Semesters geschrieben werden und beliebig oft wiederholt werden können, erfolgt am Schwarzen Brett, welches sich beim Sekretariat der Geschäftsführung befindet (00-568). Dort findet ihr auch die Information, wann und wo die nächste Klausur geschrieben wird. Es wird gebeten die zu testende Sprache (außer Französisch) beim Eintragen ebenfalls anzugeben.

2.5 DEN HORIZONT ERWEITERN? DANN STUDIERT IM AUSLAND!

Ein Semester im Ausland ist etwas ganz Besonderes! Man lebt nicht nur an einem fremden Ort und lernt eine Menge neuer Leute kennen, sondern hat auch die Möglichkeit, eine andere Uni kennenzulernen. Bei „Erasmus+“ bieten über 330 Unis in 28 europäischen Partnerländern Plätze für Studis aus Mainz an.

Und das Beste: Ihr bekommt ein Stipendium und zahlreiche Vergünstigungen, die euch ein kostengünstiges Studium im Ausland ermöglichen. In der EU ist eine Vielzahl unterschiedlicher Nationen und Völker vereint. So facettenreich wie Europa ist, so bunt ist auch seine Universitätslandschaft. Deshalb ermöglicht ein Aufenthalt dort Einblicke und Erfahrungen, die euch bei einem Studium in Mainz verwehrt bleiben. Andere Lebensweisen und Lernkulturen bereichern nicht nur eure eigenen Erfahrungen, sondern auch eure Heimatuniversität nach eurer Rückkehr. Es gibt viel zu sehen und erleben! Infos findet ihr bei der Abteilung Internationales der Uni (<http://www.studium.uni-mainz.de/erasmus>). Für die Erasmuspartnerschaften des Historischen Seminars ist Frau Dr. Pia Nordblom zuständig (<http://www.geschichte.uni-mainz.de/280.php>). Außerdem gibt es für Mainzer Studierende die Möglichkeit, einen internationalen Abschluss im Rahmen des Dijon-

Studiengangs zu erwerben. Alle Infos zu dieser besonderen Möglichkeit findet ihr auf <https://www.dijon.uni-mainz.de>. Zuständig ist bei uns dafür Herr Dr. Sebastian Becker. Ansonsten könnt ihr gerne jederzeit bei uns im Fachschaftsraum vorbeischaun. Viele von uns waren bereits im Ausland und können euch gute Tipps geben!

2.6 STUDIKARTE UND BIBLIOTHEKSAUSWEIS

(aktuelle Infos: <http://www.studium.uni-mainz.de/studicard/>)

Bibliotheksausweis:

Er wird benötigt um in den Bibliotheken Bücher auszuleihen. Außerdem braucht ihr den Ausweis, um euch an den Druckern anzumelden.

Wie bekommt man so einen Ausweis? Ganz einfach: Ihr geht in der Zentralbibliothek zum Schalter der Ausleihe und holt euch euren Ausweis gegen eine Kartennutzungsgebühr von 5€. Bringt unbedingt euren Studentenausweis und einen gültigen Lichtbildausweis mit. Diese Chipkarte macht Kopieren, Drucken, Spind absperren in der Zentralbibliothek möglich.



Die Zentralbibliothek


Mensa-/Studi-Card:

Zudem gibt es noch eine Studicard in der Mensa (jeweils gegen Vorlage des Studierendenausweises und 5€). Mit Geldscheinen zu fütternde Aufladeautomaten findet ihr ebenfalls dort, im Philosophicum, im Georg-Forster-Gebäude und im ReWi, sowie im ZDV. Holt sie euch am besten unverzüglich um gleich speisen zu können!



3. STUDIENBERATUNG

3.1 STUDENTISCHE BERATUNG/EURE FACHSCHAFT



Fachschaft Geschichte
Johannes Gutenberg-Universität
Mainz

Ihr findet uns im Philosophicum in der Mitte des hinteren Querganges im Erdgeschoss (Bereichsbibliothek), gleich neben der Abteilung für Osteuropäische Geschichte. Geht einfach, nachdem ihr durch den Eingang der Bereichsbibliothek (Schiebetüren in der Mitte des großen Flurs) gelaufen seid rechts, dann links, dann geradeaus weiter bis vor das Treppenhaus C, schaut nach links und ihr seht schon unser Schild.

Wenn ihr uns gerne persönlich sprechen möchtet, schreibt uns einfach eine Mail und wir machen einen Termin aus. Wir freuen uns, euch in unserem Raum begrüßen zu dürfen!

Fachschaftsraum: 00 – 547

E-Mail: fachschaft-geschichte@uni-mainz.de

Website: www.fachschaft.geschichte.uni-mainz.de

Facebook: „Fachschaft Geschichte“

Instagram: [fachschaft_geschichte_mainz](https://www.instagram.com/fachschaft_geschichte_mainz)

3.2 STUDIENFACHBERATUNG

Während der Vorlesungszeit beraten jeweils folgende Dozierende persönlich zu verschiedenen Themengebieten.

Zur Orientierung in der Studieneingangsphase:

Dr. Andreas Frings
Büro: Philosophicum I, 01-537
Tel.: 06131 / 39 26 785
Mail: afrings@uni-mainz.de
Sprechstunde: Mi, 9-11 Uhr



Dr. Verena von Wiczlinski
Büro: Philosophicum, 00-518
Tel.: 06131 / 39 32 880
Mail: v.wiczlinski@uni-mainz.de
Sprechstunde: nach Vereinbarung



Allgemeine Studienplanung:

Dr. Freia Anders
Büro: Philosophicum, 00-522
Tel.: 06131 / 39 24 117
Mail: anders@uni-mainz.de
Sprechstunde: Di, 10-12 Uhr



Dr. Regina Schäfer
Büro: Philosophicum, 00-567
Tel.: 06131 / 39 22 774
Mail: rschaef@uni-mainz.de
Sprechstunde: Di, 9-10 Uhr



Lehramtsspezifische Fragen:

Prof. Dr. Hans-Christian Maner
Büro: Philosophicum, 01-545
Tel.: 06131 / 39 22 113
Mail: maner@uni-mainz.de
Sprechstunde: Di, 14-15 Uhr



Anerkennung von Studienleistungen für Studiengangs-/Hochschulwechsler:

Dr. Heidrun Ochs
Büro: Philosophicum, U1-635
Tel.: 06131 / 39 24 458
Mail: heidrun.ochs@uni-mainz.de
Sprechstunde: Mi, 9-10 Uhr

Dr. Verena von Wiczlinski
Büro: Philosophicum, 00-518
Tel.: 06131 / 39 32 880
Mail: v.wiczlinski@uni-mainz.de
Sprechstunde: nach Vereinbarung



Unterstützung für Studierende mit Kindern und für Studierende mit Beeinträchtigung:

Dr. Andreas Frings
Büro: Philosophicum I, 01-537
Tel.: 06131 / 39 26 785
Mail: afrings@uni-mainz.de
Sprechstunde: Mi, 9-11 Uhr

Studienfinanzierung:

Dr. Freia Anders
Büro: Philosophicum, 00-522
Tel.: 06131 / 39 24 117
Mail: anders@uni-mainz.de
Sprechstunde: Di, 10-12 Uhr

Dr. Regina Schäfer
Büro: Philosophicum, 00-567
Tel.: 06131 / 39 22 774
Mail: rschaef@uni-mainz.de
Sprechstunde: Di, 9-10 Uhr

Geschichte und Beruf:

Dr. Freia Anders
Büro: Philosophicum, 00-522
Tel.: 06131 / 39 24 117
Mail: anders@uni-mainz.de
Sprechstunde: Di, 10-12 Uhr

Dr. Heidrun Ochs
Büro: Philosophicum, U1-635
Tel.: 06131 / 39 24 458
Mail: heidrun.ochs@uni-mainz.de
Sprechstunde: Mi, 9-10 Uhr

Internationales:

Allgemeines:

Dr. Pia Nordblom
Büro: Philosophicum, U1-597
Tel.: 06131 / 39 26 228
Mail: nordblom@uni-mainz.de
Sprechstunde: Mo, 12.00-13.00 Uhr

Bei Dijonfragen:

Dr. Sebastian Becker
Büro: Philosophicum, 00-631
Tel.: 06131 / 39 25 404
Mail: sebastian.becker@uni-mainz.de
Sprechstunde: Mi, 10:30-11:30 Uhr



Für alle Hilfesuchenden gilt:
Bitte nur zu den jeweils angegebenen Zeiten erscheinen
(oder vorher per Mail einen Termin vereinbaren).

3.4 STUDIENBÜRO GESCHICHTE

Das Studienbüro Geschichte kann euch vor allem in technischen Fragen ((außerplanmäßigen) An- und Abmeldung von Lehrveranstaltungen, Modulzuordnungen, Prüfungen u. Ä.) und in prüfungsrechtlichen und organisatorischen Dingen beraten.

E-Mail: studienbuero-geschichte@uni-mainz.de
RSS-Feed: <https://www.blogs.uni-mainz.de/fb07geschichte/>

Studienmanagement:

- Wo finde ich Unterstützung, wenn bei der Veranstaltungs- oder Prüfungsanmeldung Schwierigkeiten auftreten?
- Welche Fristen muss ich unbedingt einhalten?
- Wieso macht „die Jogustine“ das nicht, was ich ihr sage?

Dr. Andreas Frings
Büro: Philosophicum I, 01-537
Tel.: 06131 / 39 26 785
Mail: afrings@uni-mainz.de
Sprechstunde: Mi, 9-11 Uhr



Prüfungsmanagement:

- Beratung von Studierenden und Lehrenden in Prüfungsfragen
- Planung von Prüfungsterminen und Prüfungskorridoren in Abstimmung mit den Prüfer:innen sowie weiteren zuständigen Gremien
- Verwaltung der Prüfungsanmeldungen und Prüfungsdaten in Campusnet/Jogustine
- An- und Abmeldung von Studierenden zu Prüfungen (während der entsprechenden Korridore)
- Anerkennung des Latinums (bzw. Graecums)

Soheila Shahla (M.A.)
Büro: Philosophicum I, 01-543
Tel.: 06131 / 39 20 195
Mail: shahla@uni-mainz.de
Sprechstunde: Di, Mi, Do
9:30- 11:30 Uhr und n.V.



Um das Studienbüro zu entlasten (und euch unnötige Wartezeiten zu ersparen), wollen wir darauf hinweisen, dass für die meisten Fragen die Fachschaft eure erste Anlaufstelle sein kann. Gerade wenn ihr euch nicht sicher seid, wer genau für euer Problem zuständig ist, könnt ihr in der Fachschaft nachfragen.

ABER: Studierende im Dijon-Programm, mit Kindern und (chronischen) physischen und/oder psychischen Beeinträchtigungen werden **DRINGEND** gebeten, bei Problemen mit ihrem Stundenplan direkt Herrn Frings anzusprechen.

Die Organisation von Studium und Lehre im Historischen Seminar:



4. UNIVERSITÄRE SELBSTVERWALTUNG

An einer Uni in Rheinland-Pfalz existieren eine Reihe demokratischer studentischer Institutionen und einige weitere Gremien, in denen studentische Vertreter*innen zusammen mit denen anderer Gruppen (z.B. Professor*innen) sitzen. Einer der erstgenannten Institutionen seid ihr schon begegnet, nämlich dem Fachschaftsrat Geschichte, welcher euch dieses wunderbare Heft beschert hat.

4.1 FACHSCHAFT

Eine Fachschaft ist eigentlich die Menge aller Studierenden eines Fachs, ihr seid also auch Mitglied in mindestens einer, vermutlich aber mehreren Fachschaften. Im Allgemeinen wird das Wort Fachschaft aber synonym mit Fachschaftsrat verwendet, dessen Mitglieder man folgerichtig als Fachschaftsräte bezeichnet. Wie ihr bereits erlebt habt, kümmert sich eine Fachschaft um die Betreuung und Bespaßung von Erstsemestern, berät bei Fragen zum Studium und veranstaltet verschiedene weitere Aktivitäten, die unterhaltsam, lehrreich oder beides zugleich sind.

Allerdings nimmt die Fachschaft noch eine weitere wichtige Funktion ein, sie vertritt eure Interessen gegenüber Dozent*innen und Professor*innen in verschiedenen Gremien, wie zum Beispiel dem Fachbereichsrat, dem Leitungsgremium, in Berufungsausschüssen, im Bibliotheksausschuss, etc. Um all diese Aufgaben zu erledigen, ist die Fachschaft noch mal in verschiedene Gremien eingeteilt, welche intern organisiert werden. Eine Auflistung der momentanen internen Gremien und Fachschaftsräte, sowie die jeweiligen Zuständigkeiten findet ihr auf unserer Homepage.

Jede:r Studierende kann sich in den Fachschaftsrat wählen lassen!

Es bedarf dazu keines Wahlkampfes, sondern nur einer Vorstellung vor der Wahl auf der Vollversammlung und natürlich der Bereitschaft sich sinnvoll einzubringen. Teamfähigkeit und Nerven sind für die Arbeit sehr wichtig. Gewählt wird der Fachschaftsrat zu Beginn des Semesters (siehe Termine auf der Rückseite) auf erwähnter Vollversammlung.

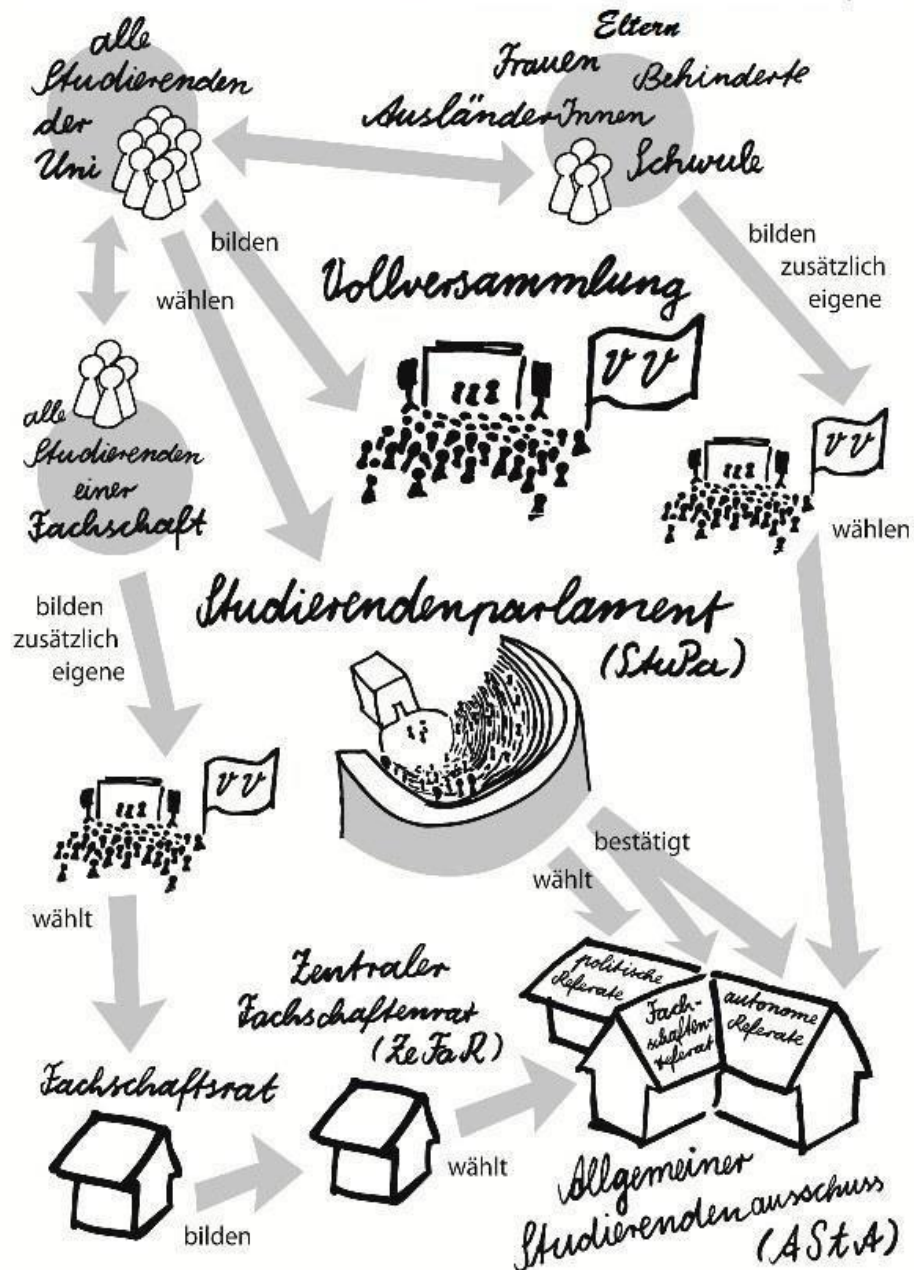
Rechtliche Grundlage für all dies bildet die Satzung der Fachschaft Geschichte, die ihr unter www.fachschaft.geschichte.uni-mainz.de findet.

Ihr findet uns außerdem auf facebook, Twitter und Instagram wo wir regelmäßig auf unsere Aktionen aufmerksam machen und uns über neue Follower freuen!

4.2 STUDENTISCHE UND AKADEMISCHE SELBSTVERWALTUNG

Die weiteren Institutionen lassen sich anhand des Schaubilds veranschaulichen:

Die Verfasste Studierendenschaft



5.CAMPUSLEBEN

5.1 SPORT

Allgemeiner Hochschulsport:

Der Hochschulsport der Uni Mainz (AHS) bietet für Studierende kostenlos zahlreiche Sportarten an. Auf dem Programm stehen neben allgemeinem Konditionstraining auch außergewöhnliche Sportarten wie Naginata und Unterwasserrugby. Informationen dazu findet ihr auf der Homepage des AHS: <http://www.ahs.uni-mainz.de> oder im Programmheft, das ihr im Büro erhaltet.

Studentischer Sportausschuss:

Wie der Name schon sagt, besteht der Studentische Sportsausschuss (SSA) aus Studierenden. Diese organisieren das Wettkampfwesen an der Uni Mainz und veranstalten außerdem Freizeiten für euch. Informationen über das Programm, das unter anderem Snowboard und Drachenflugfreizeiten beinhaltet, erhaltet ihr über Plakate auf dem Campus und unter: <https://www.sportausschuss.uni-mainz.de>.

Sportvereine:

Mainz hat natürlich auch außerhalb der Uni sportlich einiges zu bieten. Eine Zusammenstellung findet ihr auf der Homepage der Stadt Mainz: <https://www.mainz.de/freizeit-und-sport/sport.php>.

5.2 FÜR DIE MITTAGSPAUSE

Studierendenwerk:

Das Studierendenwerk bietet auf den Campus zahlreiche Verpflegungseinrichtungen an. Den Speiseplan findet ihr unter: <http://www.studierendenwerk-mainz.de/essentrinken/speiseplan>. Außerdem gibt's die „Campus Mainz“ App mit aktuellen Speiseplänen der verschiedenen Mensen und anderen nützlichen Infos.

1. Zentralmensa: Mo. bis Fr. 11:30-14:20 Uhr und Sa. 11:30-13:15 Uhr
2. Mensa im GFG, Mo.-Fr. 10-19 Uhr.
3. Mens@ria (Cafeteria im Mensa Gebäude), Mo.-Do. 8-19 Uhr, Fr. 8-18 Uhr.
4. Cafeteria im Haus ReWi, Mo.-Do. 7:30-15 Uhr, Fr. 7:30-15 Uhr, Speiseausgabe: 11:00-14:15 Uhr.
5. Die Kaffeebar insgrüne im Philosophicum bietet Brötchen, Salate, Getränke und Snacks an. Geöffnet hat sie Mo.-Do. 8-16 Uhr und Fr. 8-14 Uhr.

Sonstiges:

- Außerdem bietet das Kulturcafé (Q-Kaff), rechts im Gebäude der Alten Mensa gelegen, jeden Tag wechselnde Hauptgerichte sowie eine Salatbar und belegte Brötchen an.
- Beliebt ist auch die Mensa der KHG (Katholische Hochschulgemeinde), Informationen dazu: <http://www.khg-mainz.de/speiseplan.html>.
- Außerdem gibt es auf dem Campus zwei Döner. Einer befindet sich bei der Muschel, der andere beim Studi Haus.
- Im Gebäude der Alten Mensa gibt es des Weiteren den Baron, dieser bietet ebenfalls einen Mittagstisch an (drei verschiedene Gerichte, eines davon vegetarisch).
- Veganer Mittagessen gibt es günstig im Haus Mainusch neben dem Studi Haus/ Studihaus.

5.3 PARTYS

Finden sich eigentlich von selbst, schaut euch einfach um, lest Plakate und Flyer und ihr werdet Gelegenheiten zum Feiern finden...

Auch die Fachschaft bietet immer wieder Partys, Winterfest, Sommerfeste und weitere Veranstaltungen an. Wir freuen uns, wenn ihr kräftig mitfeiert!

6. ANHANG

A) KONTAKTE

Dozierende/Mitarbeiter*innen der Uni:

Die Kontaktdaten aller Dozierenden und Mitarbeiter*innen am Historischen Seminar findet ihr auf der Homepage des Seminars: <http://www.geschichte.uni-mainz.de>.

Fachbereich übergreifend findet ihr Dozierende und Mitarbeiter*innen im sogenannten Univis. Dieses findet ihr unter: <http://univis.uni-mainz.de>.

Wenn ihr Dozenten anschreibt, solltet ihr dies nur dann mit eurer privaten E-Mail-Adresse tun, wenn diese halbwegs seriös ist (z. B. MaxMusterman90@web.de).

Besser ihr nutzt direkt euren Uni-Mail Account!

Außerdem solltet Ihr neben korrekter Rechtschreibung auch auf die Anrede (z.B. Sehr geehrte(r) Frau/Herr Professor/Doktor/Name) achten.

B) NÜTZLICHE LINKS

Karten:

- Campusplan der Uni Mainz (statisch und interaktiv): <https://www.uni-mainz.de/108.php>
- Lageplan (mit Bibliotheken) des Philosophicums: <https://www.ub.uni-mainz.de/bereichsbibliothek-philosophicum/>

Universitätsbibliothek:

Hauptseite der UB, über die ihr auch die Dienstleistungen (z.B. Online Account und Fernleihe) und die verschiedenen Kataloge für eure Recherchearbeiten erreicht: <https://www.ub.uni-mainz.de/>

Studienplanung:

- Hauptseite unserer Universität: <http://www.uni-mainz.de/>
- Zentrale Studienberatung: <https://www.studium.uni-mainz.de/zsb/>

Schaut euch dort ruhig mal in Ruhe um, es gibt viel Interessantes und Nützliches zu entdecken. Die Seiten können in vielen Lebenslagen der Studierenden als eine der ersten Anlaufstellen dienen, z.B. bei der Studienplanung und Beratung, in Bezug auf BAFöG Probleme, Finanzierung/ Stipendien, wichtige Fristen und Termine im

Semester, das Semesterticket, die Studicard, Prüfungsordnungen uvm.

Wenn es dann schon etwas spezifischer wird und um Fragen rund um das Geschichtsstudium geht, kann euch die Homepage des Historischen Seminars weiterhelfen (siehe oben: <http://www.geschichte.uni-mainz.de>). Hier findet ihr die Kontaktdaten zur Studienfachberatung und allen Dozierenden, Modellstudienverläufe, Modulhandbücher, Fremdsprachenangebote und alles rund um Prüfungsordnungen und -modalitäten. Natürlich solltet ihr auch unbedingt hin und wieder auf der Homepage der Fachschaft vorbeischaun: <https://www.fachschaft.geschichte.uni-mainz.de/>. Neben aktuellen Informationen zum studentischen Leben, der Präsentation der Fachschaftsarbeit und der Mitglieder der Fachschaft findet ihr dort auch eine historische Linkliste, eine Handbuchliste, Infos zur studentischen und akademischen Selbstverwaltung.

Interessant für Lehramtsstudent*innen:

- Bildungsserver RLP/Anmeldung für Schulpraktika: <http://schulpraktika.rlp.de/>
- Hochschulprüfungsamt: <https://www.hpl.uni-mainz.de/>

Studentische Selbstverwaltung:

- AStA: <https://www.blogs.uni-mainz.de/asta/>
- ZeFar: <https://www.blogs.uni-mainz.de/zefar/>
- StuPa: <https://www.stupa-jgu.de/>

Beratungsstellen:

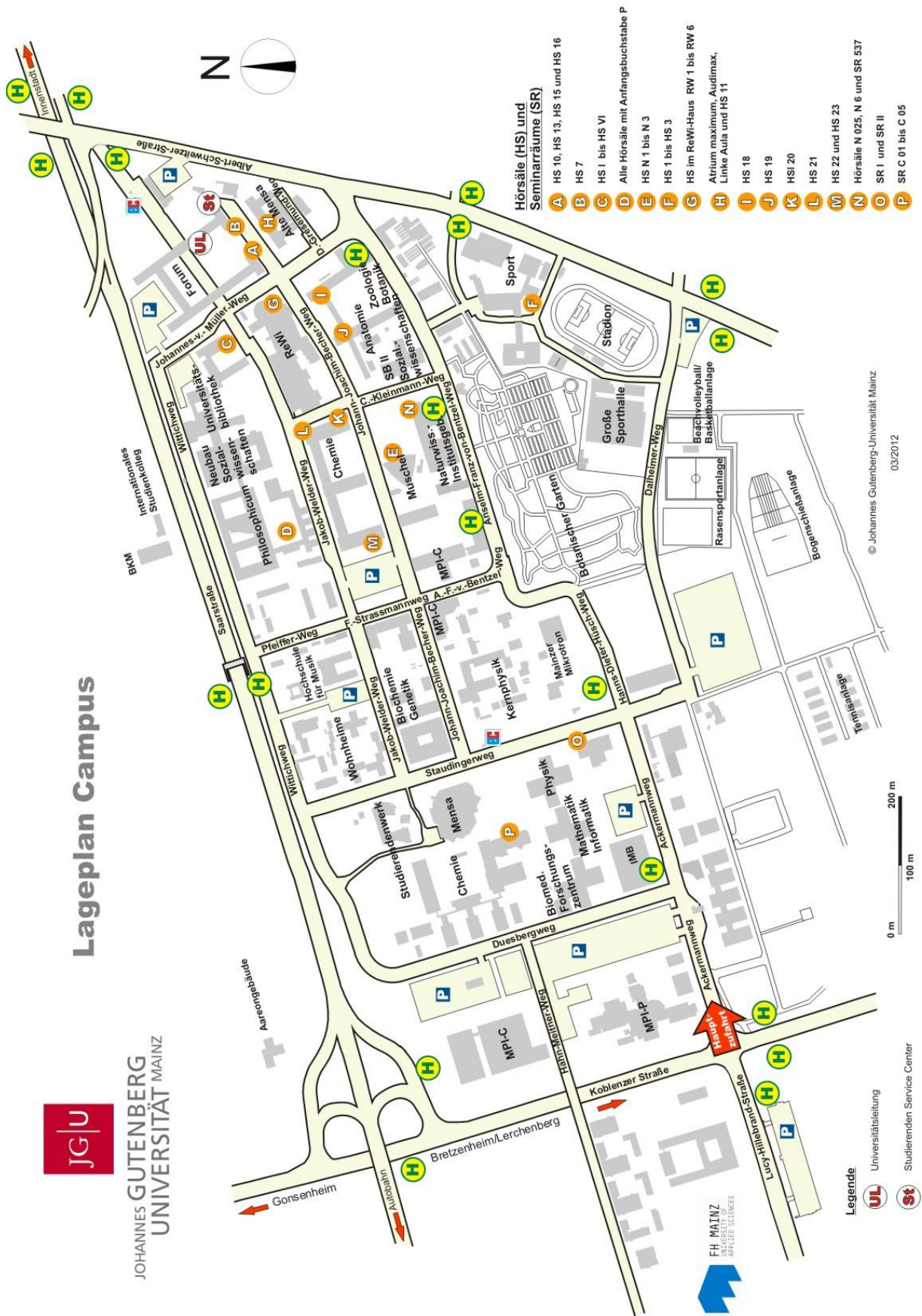
- Psychotherapeutische Beratungsstelle Uni Mainz: <https://www.pbs.uni-mainz.de>
- Das Studierendenwerk (<https://www.studentenwerk-mainz.de/>) ist ein wichtiger Partner der Uni Mainz, verwaltet z.B. Wohnheimplätze und bietet soziale Dienste an.
- Gleichstellung & Diversität der Uni Mainz: <https://gleichstellung.uni-mainz.de/>

C) NOTIZEN



JOHANNES GUTENBERG
UNIVERSITÄT MAINZ

Lageplan Campus



Hörsäle (HS) und Seminarräume (SR)

- A HS 10, HS 13, HS 15 und HS 16
- B HS 7
- C HS 1 bis HS VI
- D Alle Hörsäle mit Anfangsbuchstabe P
- E HS N 1 bis N 3
- F HS 1 bis HS 3
- G HS im ReWi-Haus RW 1 bis RW 6
- H Atrium maximum, Audimax, Linke Aula und HS 11
- I HS 18
- J HS 19
- K HSI 20
- L HS 21
- M HS 22 und HS 23
- N Hörsäle N 025, N 6 und SR 537
- O SR I und SR II
- P SR C 01 bis C 05

© Johannes Gutenberg-Universität Mainz

03/2012

Legende
Universitätsleitung



Studierenden Service Center



